




MODÜL

E itim Araçları



KONVEYÖR E T M SET

CONVEYOR TRAINING SET



ONE PIECE CONVEYOR TRAINING SET

Güzelyurt Mah. Esnaf ve Sanatkarlar Çar ısı 5744 Sk. No:3/A MANISA / TURKEY +90.236.233 15 49

www.modulteknik.com



MODÜL

E itim Araçları




KONVEYÖR E İTİM SETİ

CONVEYOR TRAINING SET

KONVEYÖR (YÜRÜYEN BANT)

- ✓ Yaklaşık 200x1070 mm ölçülerinde
- ✓ Sağlam ve dayanıklı bant yapısı
- ✓ Ek yerlerinde kalınlık önleyici bant sistemi



ALÜMİNYUM BAĞLANTI PANOSU

- ✓ Yaklaşık 1060x780 mm boyutlarında alüminyum
- ✓ Oksitlenmeyi önleyen, darbelerle karşı dayanımı arttıran kimyasal yapı
- ✓ Konveyör ve diğer aksamaların bağlanabilmesine olanak sağlayan kanal sistemi
- ✓ Pano uçlarında keskinliği önleyen kavisli profil sistemi
- ✓ Köşelerde bağlantı civatalarını gizleyen plastik tapalar

ONE PIECE CONVEYOR TRAINING SET



MODÜL

Eğitim Araçları





KONVEYÖR EĞİTİM SETİ

CONVEYOR TRAINING SET

ELEKTRİK MOTORU

- ✓ Japon Malı 24 VDC motor
- ✓ Açısız kaçıklığa izin veren esnek kavrama sistemi
- ✓ Darbe ve titreşimlerden etkilenmeyen gövde bağlantısı



- ✓ Banana jaklar (4mm) yardımıyla kolay bağlantı ve sökme olanağı
- ✓ İzolasyon özelliğine sahip bağlantı takozu
- ✓ Döndürülebilir özelliği sayesinde bağlantı ekleme uyumluluk

INDÜKTİF SENSÖR

- ✓ 24 VDC
- ✓ Ayarlanabilir metal bağlantı
- ✓ 4 kablolu ve bağlantı emali
- ✓ Normalde açık ve normalde kapalı olarak kullanılabilir



ONE PIECE CONVEYOR TRAINING SET



MODÜL

E itim Araçları



KONVEYÖR E T M SET

CONVEYOR TRAINING SET

KAPAS T F SENSÖR

- ✓ 24 VDC
- ✓ Mesafe ayarı de i tirilebilir
- ✓ Üzerine ba lantı eması çizilmi ayarlanabilir özellikte metal ba lantı
- ✓ 4 kablolu olup 4 adet born klemensine ba lantı yapılabilir
- ✓ Normalde açık ve normalde kapalı olarak kullanabilme özelli i



OPT K SENSÖR

- ✓ 24 VDC, cisimden yansımali
- ✓ Ba lantı eması çizilmi ayarlanabilir özellikte metal ba lantı altlı ı
- ✓ 4 kablolu olup 4 adet born klemensine ba lantı yapılabilir
- ✓ Normalde açık ve normalde kapalı olarak kullanabilme özelli i

ONE PIECE CONVEYOR TRAINING SET



MODÜL

E itim Araçları




KONVEYÖR E İTİM SETİ

CONVEYOR TRAINING SET

KONTROL PANOSU

- ✓ Sağlam, dayanıklı ve kaplamalı panel
- ✓ Panel üzerinde devre elemanlarının sembolleri bulunmaktadır
- ✓ On - off açma kapama anahtarı
- ✓ 8 mm çapında, metal gövdeli, LED li sinyal lâmbası
- ✓ 220 VAC giri ş , 24 VDC ç ıkı ş
- ✓ Aynı anda 2 Adet sensör bağ lanabilir
- ✓ 2 Adet röle ç ıkı ş ı ve bu rölelere ait çok sayıda kontak



PARÇASI

- ✓ 3 Adet alüminyumdan yapılmış i ş parçası
- ✓ 3 Adet plastik malzemeden yapılmış i ş parçası
- ✓ 3 Adet metal malzemeden yapılmış kaplamalı i ş parçası

ONE PIECE CONVEYOR TRAINING SET




MODÜL

E itim Araçları



KONVEYÖR E İTİM SETİ

CONVEYOR TRAINING SET



- ✓ 2 Adet 200x1070 ölçülerinde yürüyen bant
- ✓ 3 Adet sensör (1 adet optik, 1 adet indüktif, 1 adet kapasitif)
- ✓ Sensör algılama mesafesi ayarı
- ✓ 2 Adet 24VDC elektrik motoru
- ✓ 1 Adet 1060x780 mm boyutlarında alüminyum bant panosu
- ✓ 4 mm kablo bantına uygun elektrik kumanda panosu
- ✓ 1,5 m uzunluğunda AC enerji kablosu
- ✓ 16 Adet 4 mm bant ölçüsüne sahip elektrik kablosu (60cm)
- ✓ 2 Adet motor bant soketi
- ✓ 3 Adet alüminyum, 3 adet plastik, 3 adet metal parçası
- ✓ 1 Adet pnömatik silindir, 1 adet yön denetim valfi

TWO PIECE CONVEYOR TRAINING SET

www.modulteknik.com



MODÜL

Eğitim Araçları




KONVEYÖR EĞİTİM SETİ

CONVEYOR TRAINING SET

ELEKTRİK MOTORU

- ✓ Japon Malı 24 VDC motor
- ✓ Açılabilir kaçıklara izin veren esnek kavrama sistemi
- ✓ Darbe ve titreşimlerden etkilenmeyen gövde bağlantısı



- ✓ Banana jaklar (4mm) yardımıyla kolay bağlantı ve sökme olanağı
- ✓ izolasyon özelliğine sahip bağlantı takozu
- ✓ Döndürülebilir özelliği sayesinde bağlantı ekleme uyumluluk

INDÜKTİF SENSÖR

- ✓ 24 VDC
- ✓ Ayarlanabilir metal bağlantı
- ✓ 4 kablolu ve bağlantı emali
- ✓ Normalde açık ve normalde kapalı olarak kullanılabilmek



ONE PIECE CONVEYOR TRAINING SET